

Aufgabenbericht Makro

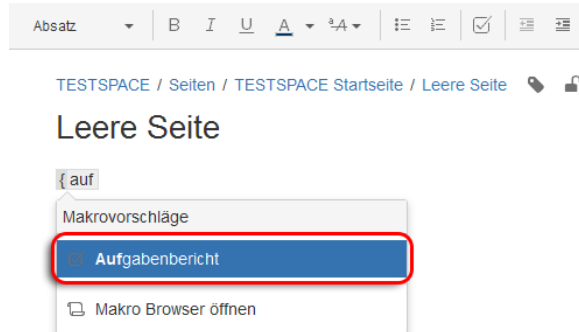


Um dieses Makro zu verwenden müssen bereits [Aufgaben](#) definiert sein.

Einfügen des Aufgabenberichts

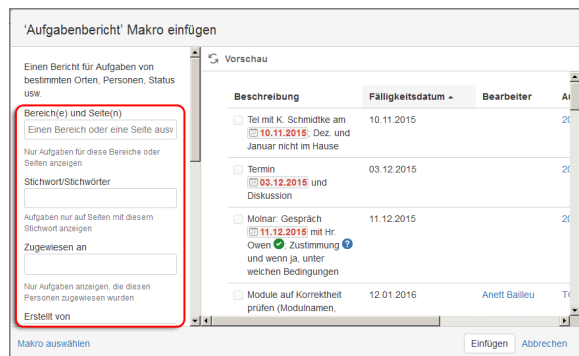
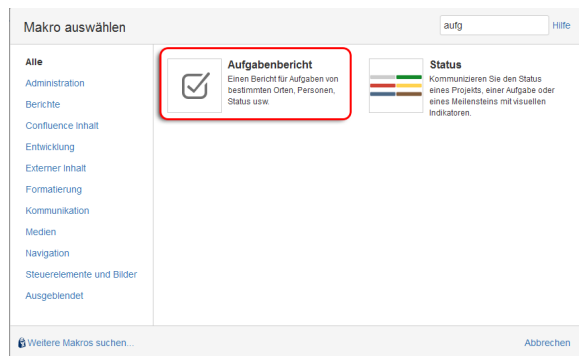
Erstellen mittels Kurzschreibweise

1. Im Editor fügen Sie das Makro 'Aufgabenbericht' hinzu in dem Sie die "{auf}" eingeben und das Makro auswählen.
2. Klicken Sie mit der linken Maustaste auf das Makro um weitere Einstellungen vorzunehmen.



Erstellen mittels Formatierungsleiste

1. Klicken Sie in der Formatierungsleiste auf **Einfügen > Andere Makros**
2. Im Suchfeld geben Sie "aufg" ein
3. Wählen Sie das Makro **Aufgabenbericht** aus.
4. Im folgenden Fenster können die Eigenschaften für das Aufgabenlisten Makro festgelegt werden
5. Zum Abschluss bestätigen Sie Ihre Einstellungen mit **Einfügen**



Beispiel

Aufgabenbericht

Das sieht gut aus! Keine unvollständigen Aufgaben.

Quellen

- <https://confluence.atlassian.com/doc/task-report-macro-590260009.html>