

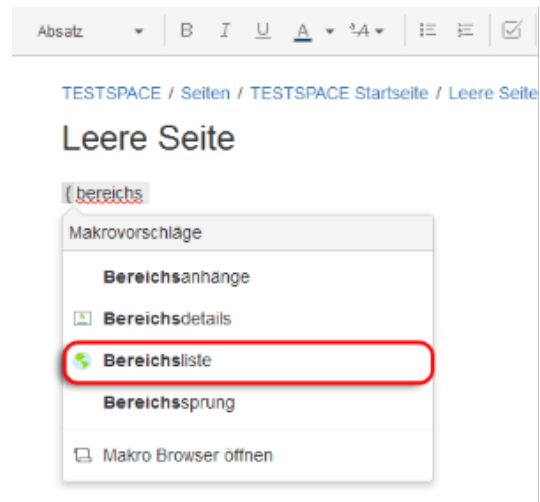
Bereichsliste Makro

Mittels des '*Bereichsliste*' Makros können Sie auf einer Seite eine Liste der Bereiche darstellen. Die Darstellungsform der Liste lässt sich anpassen. [Das Ergebnis sehen Sie weiter unten](#).

Makro Bereichsliste einfügen

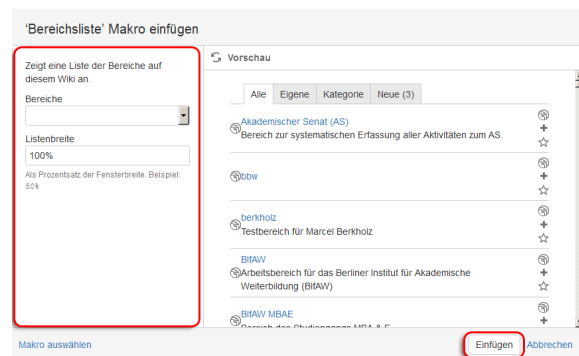
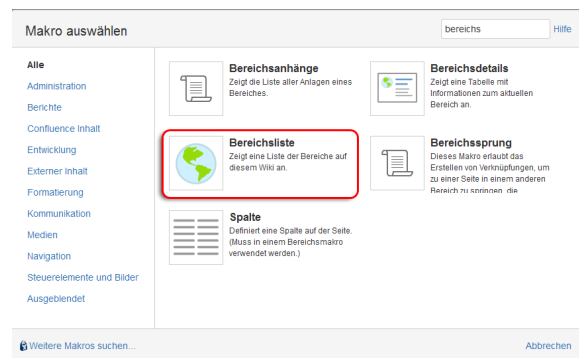
Erstellen mittels Kurzschreibweise

1. Im Editor fügen Sie das Makro '*Bereichsliste*' hinzu in dem Sie die "{**bereichs**" eingeben und das Makro auswählen.
2. Klicken Sie mit der linken Maustaste auf das Makro um weitere Einstellungen vorzunehmen.



Erstellen mittels Formatierungsleiste

1. Klicken Sie in der Formatierungsleiste auf **Einfügen - > Andere Makros**
2. Im Suchfeld geben Sie "bereichs" ein
3. Wählen Sie das Makro **Bereichsliste** aus.
4. Im folgenden Fenster können die Eigenschaften für das '*Bereichsliste*' Makro festgelegt werden
5. Zum Abschluss bestätigen Sie Ihre Einstellungen mit **Einfügen**



Ergebnis

Nur Favoriten und 80% breite:

Ihre Favoritenliste enthält derzeit keine Bereiche. Um einen Bereich zu den Favoriten hinzuzufügen, klicken Sie auf die Registerkarte *Alle* und dann auf neben den Bereichen, die Sie als Favoriten hinzufügen möchten.

Alle Bereiche:

Ber Audiovisuelle Medien in der Lehre eich: Tipps, Informationen und Anleitungen zur Erstellung von audiovisuellen Medien für den Einsatz in der Lehre und zur Nutzu...	Bereich "htwaudiovisuell" durchsuchen Seite zu "htwaudiovisuell" hinzufügen
Ber Confluence Hilfe eich: Allgemeine Hilfe für das Confluence Wiki	Bereich "hilfe" durchsuchen Seite zu "hilfe" hinzufügen
Ber FB1 CE M1 Embedded Linux eich: Wiki zur Computer Engineering Master Veranstaltung "M3 Embedded Linux"	Bereich "fb1cem1embeddedlinux" durchsuchen Seite zu "fb1cem1embeddedlinux" hinzufügen
Ber FB 1 MindMapCE-IT eich: Mindmap zu ITProjekten im Studiengang Computer Engineering	Bereich "fb1mindmapceit" durchsuchen Seite zu "fb1mindmapceit" hinzufügen
Ber FB 1 Physikalische Grundlagen - Sammlung Vorlesungsexperimente eich: Labor Physikalische Grundlagen, Visualisierung aller Experimente der Vorlesungssammlung mit Beschreibung des Effektes so...	Bereich "fb1physgruex" durchsuchen Seite zu "fb1physgruex" hinzufügen
Ber FB 4 AI_Erstsemester eich: Wiki für Studieneinsteiger Angewandte Informatik	Bereich "fb4aierstsemester" durchsuchen Seite zu "fb4aierstsemester" hinzufügen
Ber FB 4 Distanzlehre eich: Informationen zur Durchführung von Distanzlehrveranstaltungen für Lehrende	Bereich "fb4distanzlehre" durchsuchen Seite zu "fb4distanzlehre" hinzufügen
Ber FB 4 Internationale Medieninformatik eich: Dies soll in Ergänzung zu unserem internen Bereich ein öffentlich zugänglicher sein.	Bereich "fb4intmedinf" durchsuchen Seite zu "fb4intmedinf" hinzufügen
Ber FB 4 IT-Tag eich: Der InformatikTag des Fachbereiches 4.	Bereich "fb4ittag" durchsuchen Seite zu "fb4ittag" hinzufügen
Ber FB 4 MobileApplications eich: Der Studienschwerpunkt Mobile Applications im FB4 in der Angewandten Informatik.	Bereich "fb4mobileapplicatio" durchsuchen Seite zu "fb4mobileapplicatio" hinzufügen
Ber HRZ eLearning-Informationen eich: Sammlung von Informationen über die eLearningTools des HRZ	Bereich "hrzelearning" durchsuchen Seite zu "hrzelearning" hinzufügen
Ber HTW Berlin Forschungscluster Sustainable Smart City eich: Forschungscluster Sustainable Smart City	Bereich "htwclusterssc" durchsuchen Seite zu "htwclusterssc" hinzufügen
Ber HTW Berlin Lange Nacht der Wissenschaften eich: Organisatorisches zur Langen Nacht der Wissenschaften 2019 an der HTW Berlin.	Bereich "htwberlinlangenacht" durchsuchen Seite zu "htwberlinlangenacht" hinzufügen
Ber HTW Berlin Lehrenden-Service-Center - Projekte eich: Für Kooperationsprojekte mit Lehrenden soll ein WikiBereich entstehen.	Bereich "htwlsc" durchsuchen Seite zu "htwlsc" hinzufügen
Ber HTW Moodle VPL eich: Moodle VPL ist das virtuelle Programming Lab für Moodle.	Bereich "htwmoodlevpl" durchsuchen Seite zu "htwmoodlevpl" hinzufügen
Ber ZE ZBWS ProITD eich: International study program Professional IT and Digitalization (ProITD)	Bereich "zbwsproitd" durchsuchen Seite zu "zbwsproitd" hinzufügen

Quellen

- <https://confluence.atlassian.com/doc/spaces-list-macro-139375.html>