

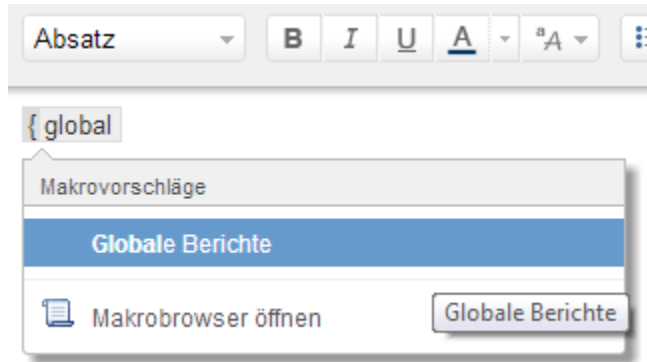
# Global Reports Makro

Unknown macro: {scrollbar}

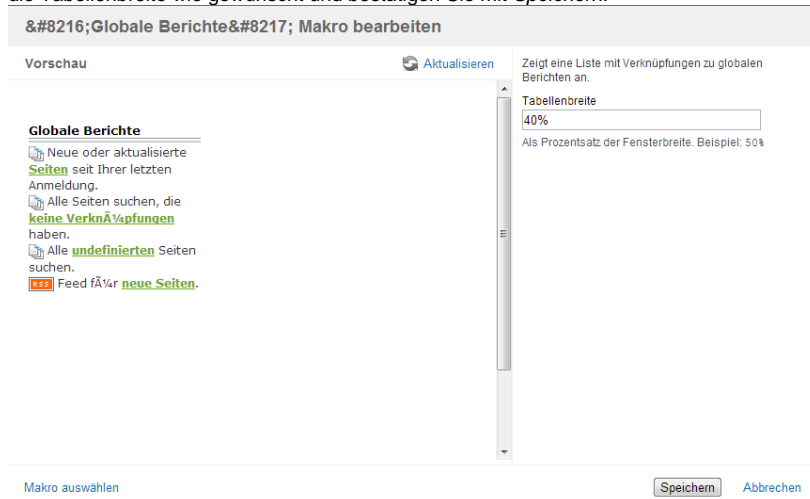
Dieses Makro zeigt eine Liste mit Verknüpfungen zu globalen Berichten an. [Das Ergebnis sehen Sie weiter unten.](#)

## Anleitung

Im Editor fügen Sie das Makro *global-reports* hinzu in dem Sie die { gefolgt von *global-reports* eintippen und das Makro auswählen:



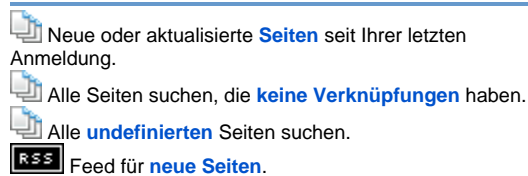
Sollte sich kein Dialog öffnen, klicken Sie mit der linken Maustaste auf die Titelzeile des Makros und wählen Sie aus dem Kontextmenü *Edit* aus. Nun können Sie die Parameter des Makros (*global-reports*) editieren. Ändern Sie die Tabellenbreite wie gewünscht und bestätigen Sie mit *Speichern*:



Hier wird in Zukunft eine Video-Anleitung folgen.

## Ergebnis

### Globale Berichte



## Globale Berichte

---



Neue oder aktualisierte **Seiten** seit Ihrer letzten Anmeldung.



Alle Seiten suchen, die **keine Verknüpfungen** haben.



Alle **undefinierten** Seiten suchen.



Feed für **neue Seiten**.

## Quellen

- <https://confluence.atlassian.com/doc/global-reports-macro-139405.html>