


Inhalt Makro

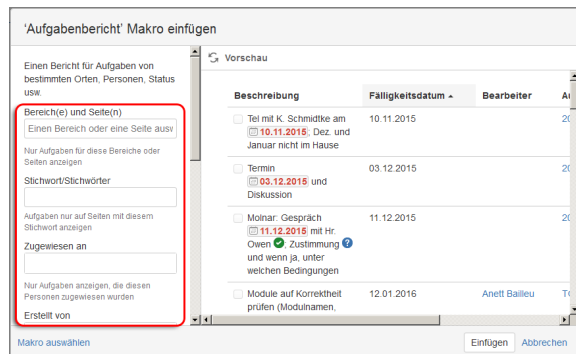
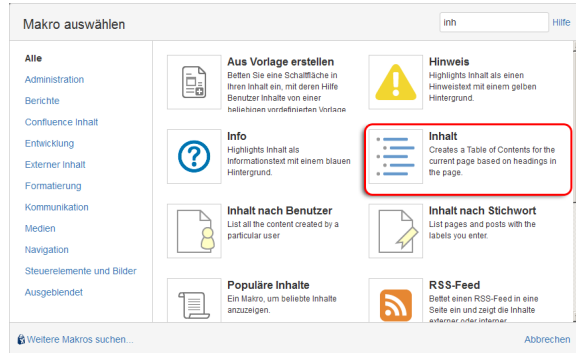
Das *Inhalt Makro* erzeugt ein generisches Inhaltsverzeichnis an Hand der Überschriften, die auf der Seite verwendet werden.

- [Anleitung](#)
 - [Erstellen mittels Formatierungsleiste](#)
 - [Erstellen mittels Kurzschreibweise](#)
- [Videoanleitung](#)
- [Beispiel](#)
- [Quellen](#)

Anleitung

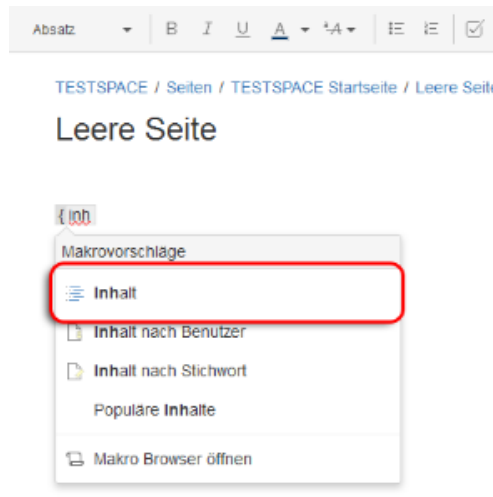
Erstellen mittels Formatierungsleiste

1. Klicken Sie in der Formatierungsleiste auf **Einfügen**  > **Andere Makros**
2. Im Suchfeld geben Sie "inh" ein
3. Wählen Sie das Makro **Inhalt** aus.
4. Im folgenden Fenster können Darstellungseigenschaften für das '*Inhalt*' Makro festgelegt werden
5. Zum Abschluss bestätigen Sie Ihre Einstellungen mit **Einfügen**



Erstellen mittels Kurzschreibweise

1. Im Editor fügen Sie das Makro '*Inhalt*' hinzu in dem Sie die "{inh}" eingeben und das Makro auswählen.
2. Klicken Sie mit der linken Maustaste auf das Makro um weitere Einstellungen vorzunehmen.



Videoanleitung



Inhalt Makro .mp4

Beispiel

- [Anleitung](#)
 - [Erstellen mittels Formatierungsleiste](#)
 - [Erstellen mittels Kurzschreibweise](#)
- [Videoanleitung](#)
- [Beispiel](#)
- [Quellen](#)

Quellen

- <https://confluence.atlassian.com/doc/table-of-contents-macro-182682099.html>