


Link Tab Makro

Möchte man einen Link in einem neuen Reiter innerhalb des Browsers anzeigen, so gibt es das HTW-eigene Makro. [Das Ergebnis sehen Sie weiter unten.](#)

Makro Link in neuem Tab öffnen einfügen

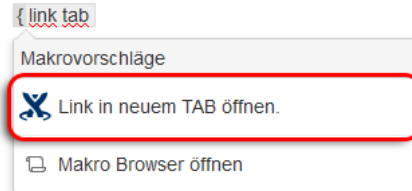
Erstellen mittels Kurzschreibweise

1. Im Editor fügen Sie das Makro 'Link in neuem Tab öffnen' hinzu in dem Sie die "{link tab}" eingeben und das Makro auswählen.
2. Klicken Sie mit der linken Maustaste auf das Makro um weitere Einstellungen vorzunehmen.




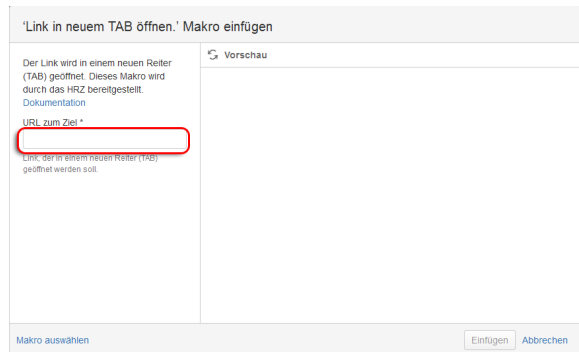

TESTSPACE / Seiten / TESTSPACE Startseite / Leere Seite

Leere Seite



Erstellen mittels Formatierungsleiste

1. Klicken Sie in der Formatierungsleiste auf **Einfügen**  > **Andere Makros**
2. Im Suchfeld geben Sie "link tab" ein
3. Wählen Sie das Makro **Link in neuem Tab öffnen** aus.
4. Im folgenden Fenster kann die **URL zum Ziel** für das 'Link in neuem Tab öffnen' Makro festgelegt werden
5. Zum Abschluss bestätigen Sie Ihre Einstellungen mit **Einfügen**



Beispiel

[Link in neuem Reiter\(TAB\) öffnen](#)

Quellen

Dies ist ein Benutzermakro des HRZ und wurde für diesen Zweck entwickelt:

- [link-tab-Makro Dokumentation](#)