

Stichwörter

Lernziele

Nach dem Durchlesen dieses Artikels haben Sie Kenntnis über:


- das Anlegen von Stichwörtern zur besseren Unterscheidung von Seiten
- das Löschen von Stichwörtern
- das Anlegen von Stichwörtern für Anhänge

- [Lernziele](#)
- [Anleitung](#)
 - [Stichwörter für Seiten](#)
 - [Stichwörter für Anhänge](#)
- [Ergebnis bzw. Beispiel](#)
- [Videotutorial](#)
- [Quellen und Links](#)

Anleitung

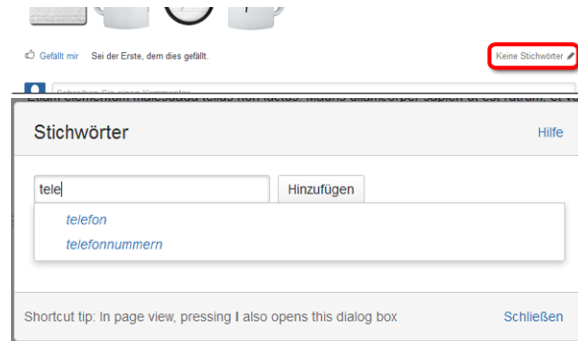
Mit Stichwörtern, auch als Tags oder Schlagwörter bekannt, können Sie Seiten oder Anhänge in Kategorien einordnen oder Wörter zuordnen an Hand derer Sie später Sortierungen oder Darstellungen individualisieren. Confluence und auch einige Makros nutzen intensiv Schlagwörter.

Stichwörter für Seiten



1. Klicken Sie auf **Stichwörter bearbeiten** 
2. Im folgenden Dialog können Sie die gewünschten Stichwörter hinzufügen
3. Schließen Sie Ihre Eingabe mit **Schließen** ab



Zum Löschen von Stichwörtern klicken Sie auf das Kreuz rechts neben dem bereits vorhandenen Stichwort.













Stichwörter für Anhänge

1. Klicken Sie das Menü **Extras**  **> Anhänge.**
2. Klicken Sie auf **Stichwörter bearbeiten**  neben dem jeweiligen Anhang
3. Im folgenden Dialog können Sie die gewünschten Stichwörter hinzufügen
4. Schließen Sie Ihre Eingabe mit **Schließen** ab

Seiten / TESTSPACE Startseite / Leere Seite ↔ Seite anzeigen ☆ Favorit ...

Anhänge

Name	Größe	Ersteller	Erstellungsdatum	Stichwörter	Kommentar
 S04_HTW_Berlin_Logo_pos_FARBIG_RGB.jpg	68 kB	Elena Sophia Zepik	02. Nov 2016 11:16	Keine Stichwörter 	Eigenschaften Löschen
 Testdaten.xls	22 kB	Elena Sophia Zepik	02. Nov 2016 11:16	excel 	Anzeigen in Office bearbeiten Eigenschaften Löschen
 example.pptx	32 kB	Elena Sophia Zepik	02. Nov 2016 11:13	Keine Stichwörter 	Anzeigen in Office bearbeiten Eigenschaften Löschen
 Testword.doc	22 kB	Elena Sophia Zepik	27. Jan 2016 13:58	Keine Stichwörter 	Anzeigen in Office bearbeiten Eigenschaften Löschen
 Testppt.ppt	99 kB	Elena Sophia Zepik	27. Jan 2016 13:58	Keine Stichwörter 	Anzeigen in Office bearbeiten Eigenschaften Löschen

Ergebnis bzw. Beispiel

Am Ende dieser Seite finden Sie Beispiele für Stichwörter.

Videotutorial



Stichwörter Video.mp4

Für weitere Videoerklärungen zu allen Features navigieren Sie bitte zur [Tutorial-Seite des Hilfebereichs](#).

Quellen und Links

<https://confluence.atlassian.com/doc/add-remove-and-search-for-labels-136419.html>